

花蓮縣政府

公文系統教育訓練

承辦人作業

講師：



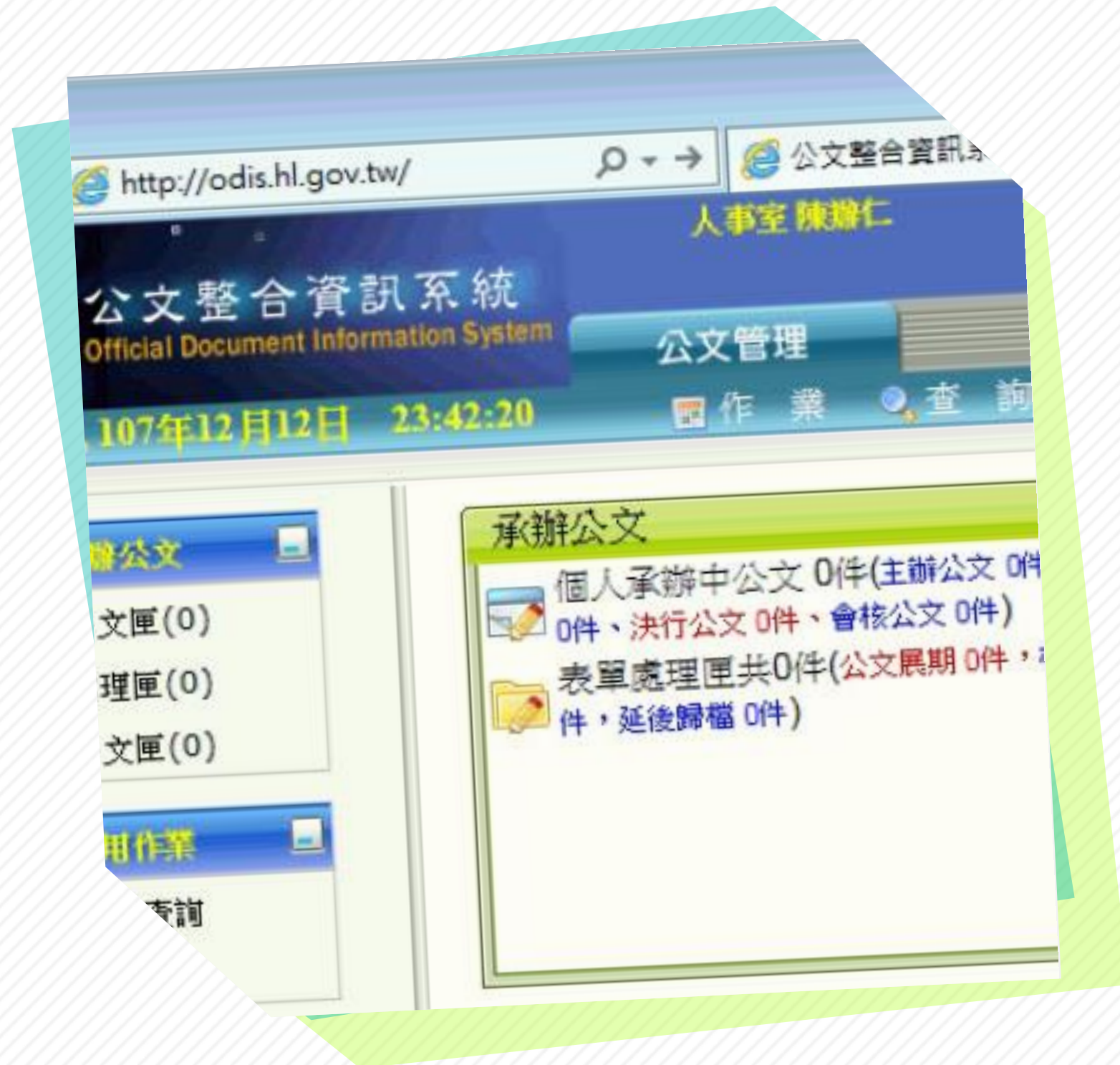
長科系統服務股份有限公司
Future Knowledge Information Inc.

長科公文系統

ODIS.HL.GOV.TW

- 1.公文整合資訊系統
- 2.雲端公文製作系統
- 3.電子交換服務系統

支援**Win 7**以上作業系統
以網路瀏覽器(**IE 11**、**Chrome**)
為介面進行公文處理
以**Adobe Reader**預覽列印公文



系統導入時程

ODIS.HL.GOV.TW

教育
訓練

108年03月18日
至
108年03月29日

系統
啟用

108年04月09日
星期二

導入
機關

花蓮縣
各級學校

登入與設定

ODIS.HL.GOV.TW

使用公文系統
要先進行哪些
設定？



1

設定：登入帳號並設定密碼

2

設定：IE環境-信任網站設定及
系統環境檢測 (主畫面/右側)
(Google不用設定)

3

安裝：HiCOS卡片管理工具(自然人憑證)

4

安裝：HiPKI簽章元件(下載區或開啟公文製作)

5

匯入：自然人憑證

登入帳號並設定密碼

ODIS.HI.GOV.TW



登入系統

帳號:

密碼:

驗證碼圖形: **315407**

驗證碼:

[忘記密碼/解除鎖定](#)

PIN碼:

[忘記PIN碼/鎖卡解碼](#)

系統公告 News

MORE +

相關連結



子交換服務系統

統下載區

- 【雲端版公文製作】增加檢核「保存年限超過...
- 【雲端版公文製作】主稿於文稿總管及文稿上

108/03/13

108/03/13

108/03/13

108/03/13

108/03/13

自然人憑證中心_憑證作業

自然人憑證中心_常見問題

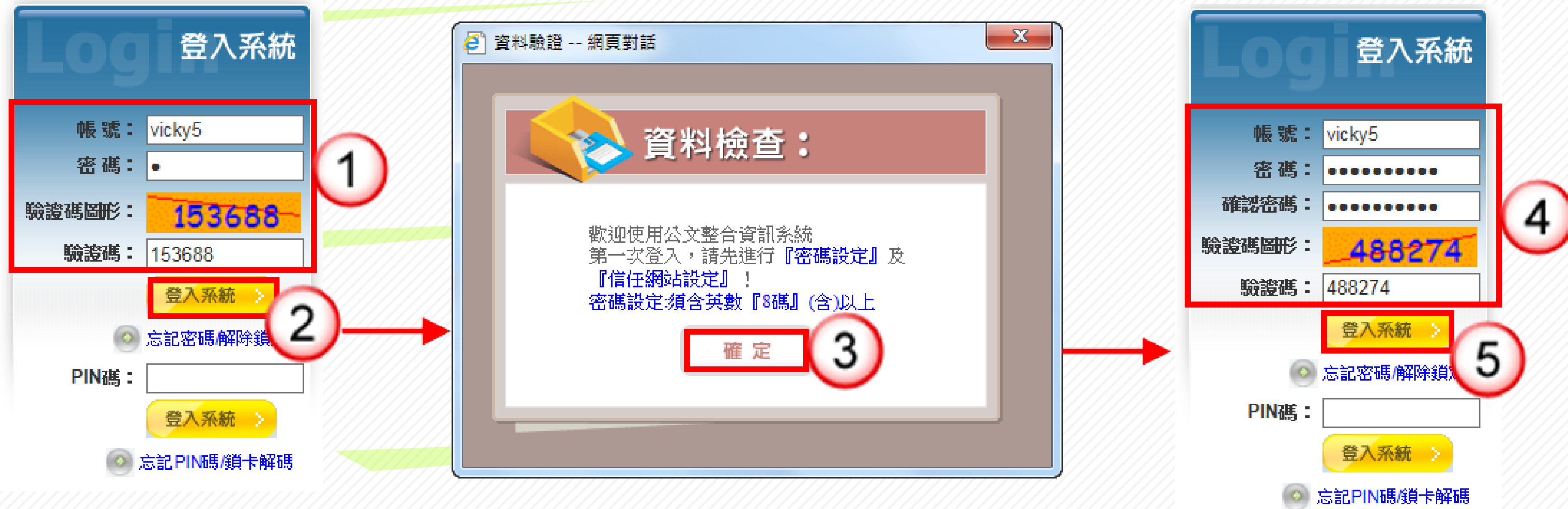
遠端連線軟體

帳號：系統維護人員通知
密碼：8位以上(含英、數字)

使用憑證登入

登入帳號並設定密碼

ODIS.HL.GOV.TW



信任網站設定

ODIS.HL.GOV.TW

公文整合資訊系統
Official Document Information System

客服中心 鄧小華

主畫面 登出

公文管理

作業 查詢 報表 維護 公文製作

APName, 108年03月15日 14:29:41

承辦公文

- 承辦公文匣(32)
- 表單處理匣(0)
- 追蹤公文匣(0)

常用作業

- 承辦公文查詢
- 繕打新公文

承辦公文

個人承辦中公文 32件(主辦公文 28件、受會公文 1件、決行公文 1件、會核公文 2件)

表單處理匣共0件(公文展期 0件、檔案借調 0件、延後歸檔 0件)

系統訊息

傳閱公文清單共 0 件

追蹤公文匣共 0 件

HELP!!
DOCUMENT ADMINISTRATION SYSTEM

下載區

- 信任網站設定**
- 系統環境檢測
- 線上報修系統
- e等公務園
- 自然人憑證中心_憑證作業
- 遠端連線軟體

系統公告

公告日期 公告內容

Fki_IEReg

設定成功！請重新啟動IE。

3 確定

2 執行(R) 儲存(S) 取消(C)

1 請重新啟動瀏覽器

您要執行或儲存來自 odishl.fkinfo.com 的 Fki_IEReg.exe (24.0 KB)?

這個類型的檔案可能會對您的電腦造成傷害。

系統環境檢測

ODIS.HL.GOV.TW

公文整合資訊系統
Official Document Information System

客服中心 鄧小華

主畫面 登出

公文管理

作業 查詢 報表 維護 公文製作

APName, 108年03月15日 14:34:04

公文整合系統 使用者端作業環境狀態一覽表

<機關全銜> 客服中心 鄧小華

信任網站設定 系統環境設定 2

| 項目 | 建議設定值 | 目前設定值 |
|------------------------------|-------|----------------------|
| 1. Java Script 版本 | 1.2以上 | 版本符合(1.3) |
| 2. 是否微軟作業系統 | 是 | 是(Microsoft Windows) |
| 6.9 僅允許認可的網域使用 ActiveX 而不提示 | 啟用 | 啟用 |
| 6.10 標示為安全的 ActiveX 控制項 | 啟用 | 啟用 |
| 6.11 顯示未使用外部媒體播放程式之網頁上的視訊及動畫 | 啟用 | 啟用 |

系統訊息 -- 網頁對話

系統訊息

是否確定進行『系統環境設定』

3 確定 取消

系統提示訊息 -- 網頁對話

系統訊息

系統環境設定完成，請關閉IE視窗，重新登入公文管理!!

4 確定

請重新啟動瀏覽器

HELP!!
DOCUMENT
ADMINISTRATION
SYSTEM

1 系統環境檢測

線上報修系統

HiCOS卡片管理工具

ODIS.HL.GOV.TW

1.請優先安裝HiCOS。

2.若電腦已有安裝HiCOS，但為106/08/01以後換發之新版自然人憑證，請務必至內政部憑證管理中心安裝最新版本。



登入系統

帳號:

密碼:

驗證碼圖形: **081064**

驗證碼:

[登入系統](#)

[忘記密碼/解除鎖定](#)

PIN碼:

[登入系統](#)

系統公告 News



HOT! 最新消息 108/03/13

【雲端版公文製作】增加檢核「保存年限超過10年之公文不可使用線上簽核」。

- 【雲端版公文製作】增加檢核「保存年限超過10年之公文不可使用線上簽核」。
- 【雲端版公文製作】主稿於文稿總管及文稿上...
- 【雲端版公文製作】會辦單位顯示設定取消「...
- 【雲端版公文製作】列印簽稿之決行框增加「...
- 【雲端版公文製作】新增「綜簽」範本。

108/03/13
108/03/13
108/03/13
108/03/13
108/03/13

相關連結 Links



- 公文電子交換服務系統
- 公文系統下載區
- 自然人憑證中心_憑證作業**
- 自然人憑證中心_常見問題
- 遠端連線軟體



憑證作業 (實體IC卡)

- 憑證申辦窗口RAC
- 線上更改憑證公佈作業
- 憑證IC卡申請
- 憑證IC卡廢止
- 憑證展期
- 憑證停用
- 憑證復用
- 新增憑證內電子郵件信箱
- 刪除憑證內電子郵件信箱

檢視憑證IC卡資訊

檢視憑證IC卡資訊

系統建議

- 作業系統: Windows、MAC
- 瀏覽器: IE11以上、Chrome、Firefox

操作說明

- (1)使用Windows作業系統: 請先安裝 **HiCOS卡片管理工具** 以輔助憑證在憑證作業的使用。(下載至桌面並解壓縮後進行安裝, 安裝完成後, 請將電腦所有網頁關閉, 再重新開啟瀏覽器)。
- (2)使用MAC作業系統: 請安裝網頁元件 **MAC版元件**, **MAC安裝說明**, 以輔助憑證在憑證作業的使用。(安裝完成後, 請將電腦所有網頁關閉, 再重新開啟瀏覽器)。
- (3)將IC卡插入讀卡機後, 按選擇卡片欄位的"▼", 選擇讀卡機後, 將讀取卡片資訊, 敬請核對。
- (4)執行MOICA網站上各項憑證作業時, 若出現「網頁發生錯誤」或按下作業按鈕後,

HiPKI簽章元件-下載點1

ODIS.HL.GOV.TW

公文整合資訊系統
Official Document Information System

客服中心 鄧小華

主畫面 登出

公文管理

作業 查詢 報表 維護 公文製作

APName, 108年03月15日 14:41:28

承辦公文

承辦公文匣(32)

系統訊息

個人承辦中公文 32件(主辦公文 29件、受會公文 1件、
傳閱公文清單共 0 件

下載區資料

分類 應用程式 說明

查詢 清除

目前資料共 3 筆 | 目前資料位置 1/1 頁
每頁顯示 10 筆

| 最後異動日期 | 分類 | 說明 | 下載檔案 |
|-----------|------|--|--|
| 107/12/21 | 應用程式 | 連線軟體-Anydesk | AnyDesk.zip |
| 107/12/12 | 應用程式 | 雲端版公文製作系統跨瀏覽器簽章元件_完整版-適用作業系統：Windows 7（未安裝.NET Framework 4） | HiPKILocalSignServer Fkinfo Full.zip |
| 107/12/12 | 應用程式 | 雲端版公文製作系統跨瀏覽器簽章元件_標準版-適用作業系統：Windows 7（已安裝.NET Framework 4）及Windows 8（含）以上 | HiPKILocalSignServer Fkinfo.zip |

Page 1

HELP!!
DOCUMENT ADMINISTRATION SYSTEM

下載區

信任網站設定

系統環境檢測

線上報修系統

e等公務園

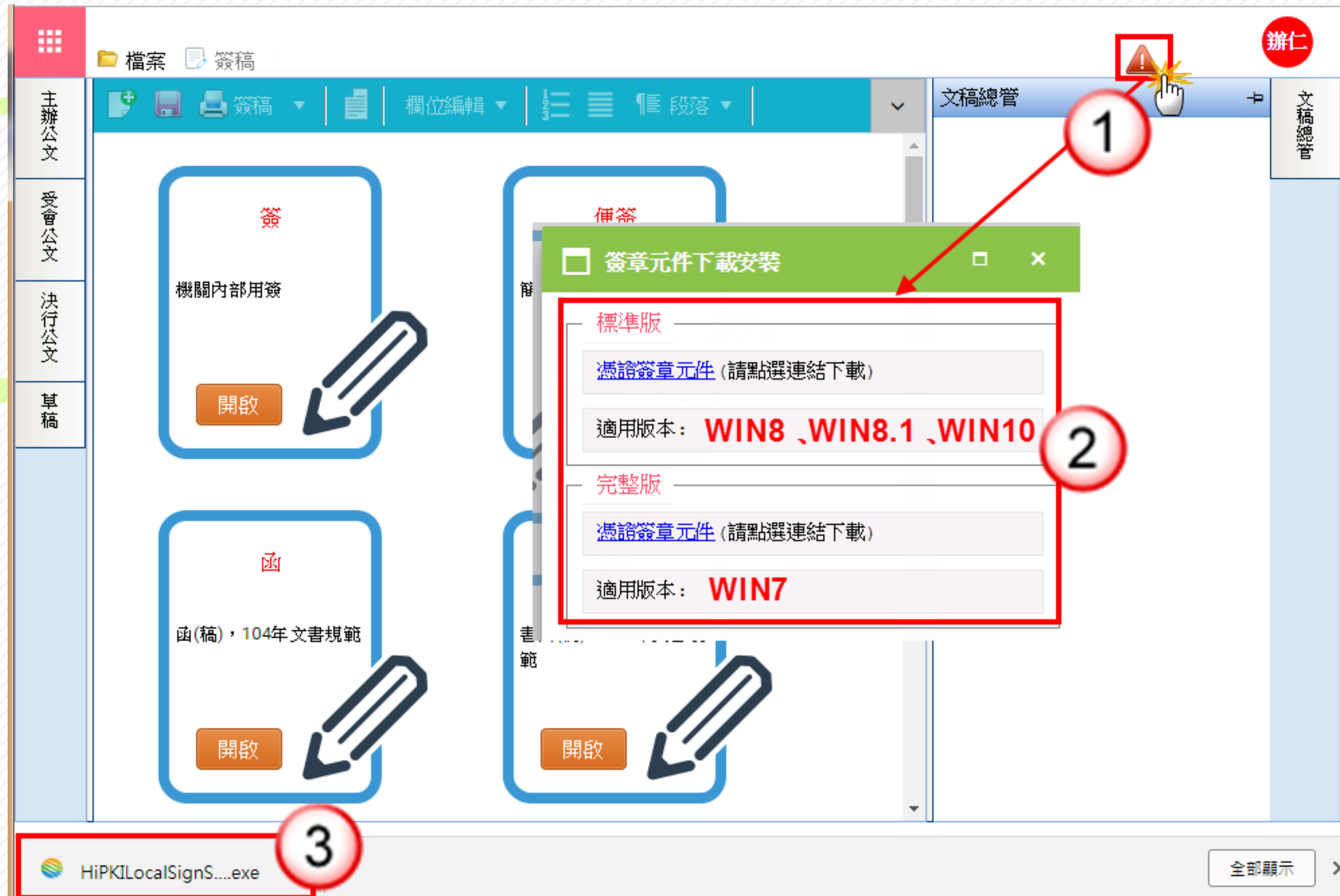
自然人憑證中心_憑證作業

遠端連線軟體

3

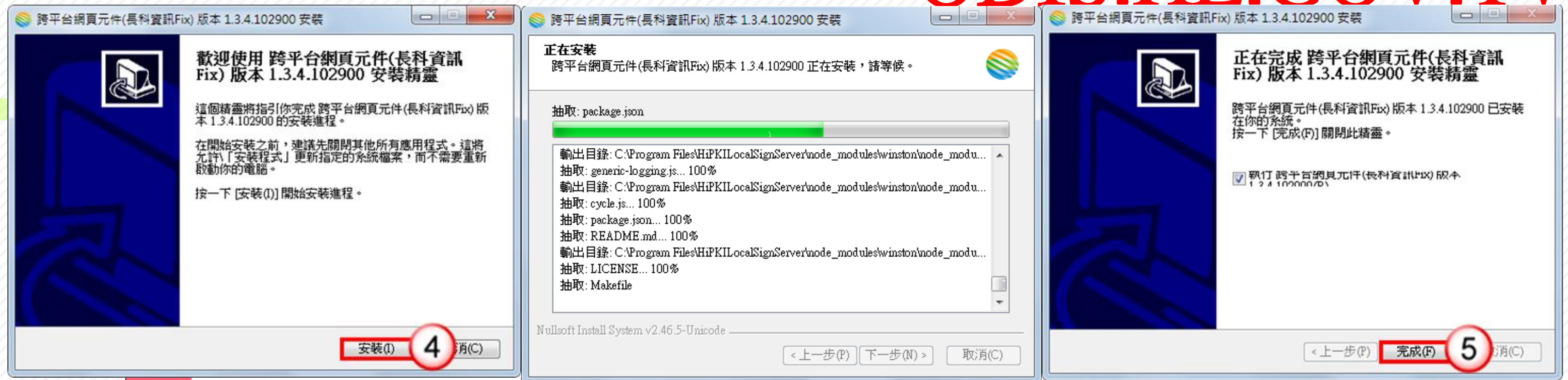
HiPKI簽章元件-下載點2

ODIS.HL.GOV.TW



HiPKI簽章元件-安裝

ODIS.HL.GOV.TW



自然人憑證

ODIS.HL.GOV.TW

公文整合資訊系統
Official Document Information System

客服中心 鄧小華

主畫面 登出

公文管理

作業 查詢 報表 維護 公文製作

APName, 108年03月15日 14:37:59

承辦公文

承辦公文匣(32)
表單處理匣(0)

個人承辦中公文 32件(主辦公文 28件、受會公文 1件、決行公文 1件、會核公文 3件)

系統訊息

傳閱公文清單共 0 件

追蹤公文面共 0 件

詞庫維護
個人資料維護

HELP!!
DOCUMENT ADMINISTRATION SYSTEM

下載區
信任網站設定

個人資料維護

| | | | |
|--------|---|----|-------------|
| 登入帳號 | vicky1 | 姓名 | 鄧小華 |
| 職稱 | 職員2 | 電話 | 04-27057397 |
| 清單顯示模式 | <input checked="" type="radio"/> 垂直分割顯示 <input type="radio"/> 水平分割顯示 | | |
| E-Mail | vicky@fkinfo.com | | |
| 舊密碼 | | | |
| 新密碼 | | | |
| 確認密碼 | (請再輸入新密碼一次) | | |

憑證匯入作業

PIN碼

確定 開

憑證匯入

目前沒有資料

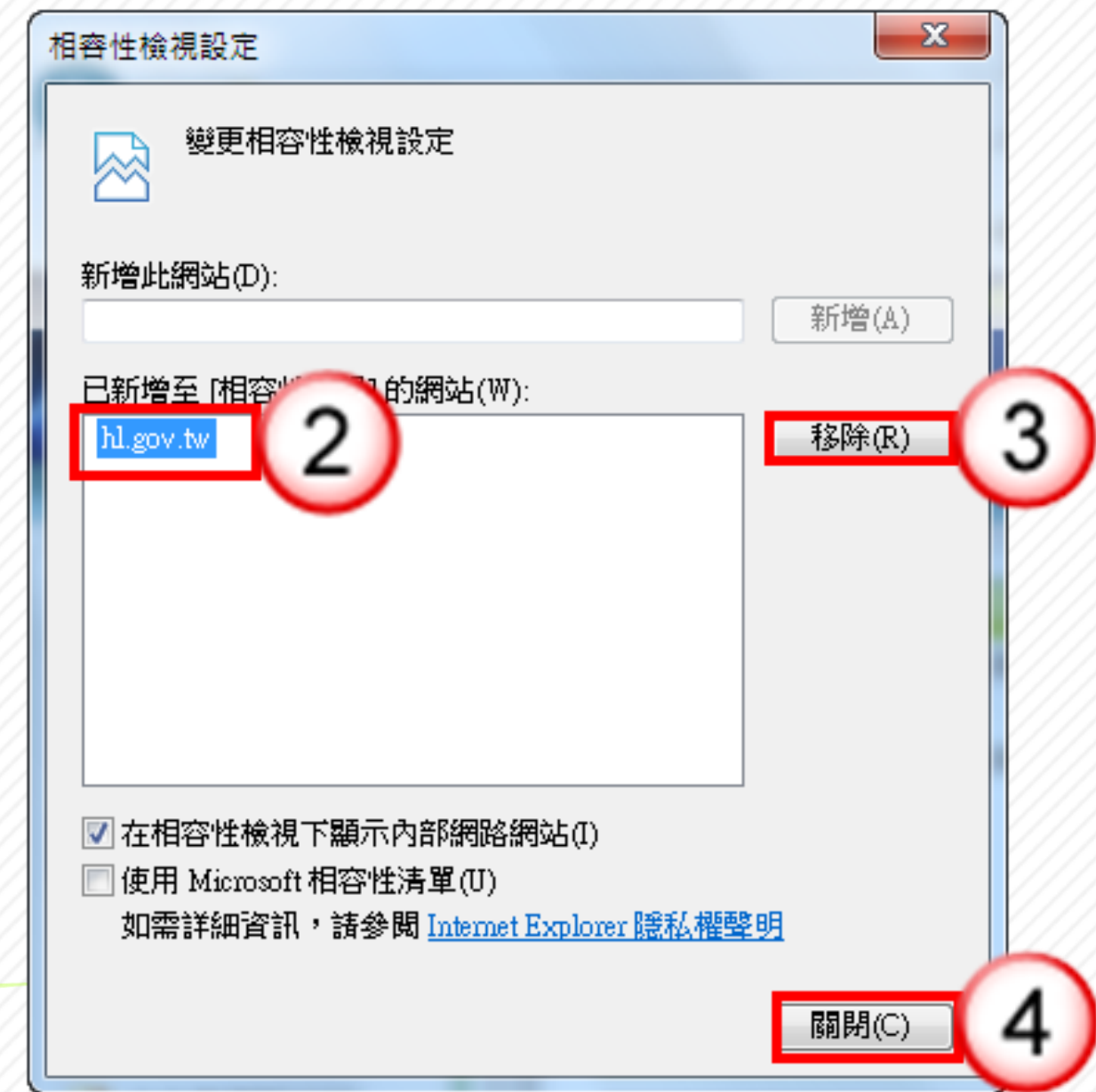
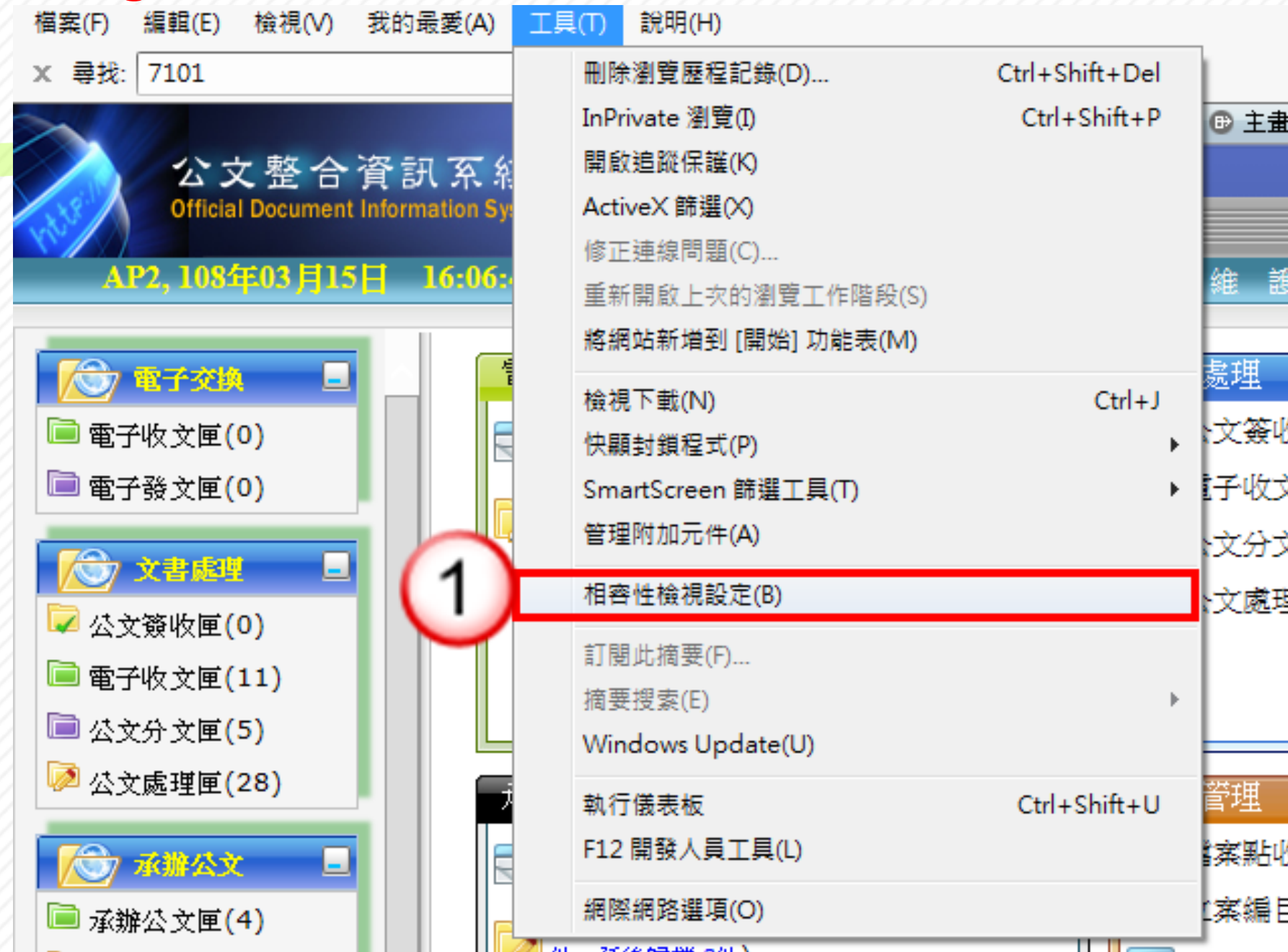
儲存 取消

Page 1

瀏覽器設定-IE11移除相容性檢視設定

ODIS.HL.GOV.TW

移除hl.gov.tw網址，公文製作才可正常顯示畫面



注意:移除相容性檢視設定後，恐影響其他應用系統作業，為避免反覆設定徒增麻煩，建議使用Chrome瀏覽器。

瀏覽器設定-Chrome允許封鎖視窗

ODIS.HL.GOV.TW

← → ↻ ⚠ 不安全 | odis.hl.gov.tw/HOME/Home_Splitter.aspx

系統部 陳辦仁 主畫面

公文整合資訊系統
Official Document Information System

公文管理 檔案管理

作業 查詢 報表 維護

AP2, 108年03月15日 16:18:58

電子交換

- 電子收文匣(0)
- 電子發文匣(0)

文書處理

- 公文簽收匣(0)
- 電子收文匣(11)
- 公文分文匣(5)
- 公文處理匣(28)

承辦公文

- 承辦公文匣(4)
- 表單處理匣(0)
- 追蹤公文匣(0)

檔案管理

- 檔案點收匣(18)

個人資料維護

| | |
|--------|---|
| 登入帳號 | mike |
| 職稱 | 科員 |
| 清單顯示模式 | <input checked="" type="radio"/> 垂直分割顯示 <input type="radio"/> 水平分割顯示 |
| E-Mail | service@fkinfo.com |

憑證匯入作業

PIN碼

確定 離開

憑證匯入

目前沒有資料

已封鎖彈出式視窗：

- http://odis.hl.gov.tw/ME/GDMS_EnvCheck.aspx

☒ 一律允許 <http://odis.hl.gov.tw> 的彈出式視窗和重新導向

☐ 繼續封鎖

管理

完成

瀏覽器設定- Google Chrome

第一次於雲端版公文製作系統傳送公文時，請注意!!!
Chrome右上方，需允許彈出式視窗。



公文辦理

ODIS.HL.GOV.TW

| 公文文號 | 來文機關 | |
|------------|-------------|----------------|
| 1070000015 | 長科系統南投縣測試中心 | 測試公文。 |
| 1070000016 | 長科系統臺中市測試中心 | 辦理「OEM |
| 1070000017 | 長科系統臺中市測試中心 | 有關本處表 相關執行人 |
| 1070000018 | 長科系統臺中市測試中心 | 有關本處表 相關執行人 |

螢幕的圖案是線上簽核喔



線上簽核

- 1.來文辦理 Page.06
- 2.自創簽稿 Page.18
- 3.受會公文 Page.28

| 公文文號 | 來文機關 | |
|------------|-------------|----------------|
| 1070000015 | 長科系統南投縣測試中心 | 測試公文。 |
| 1070000016 | 長科系統臺中市測試中心 | 辦理「OEM |
| 1070000017 | 長科系統臺中市測試中心 | 有關本處表 相關執行人 |
| 1070000018 | 長科系統臺中市測試中心 | 有關本處表 相關執行人 |

紙張的圖案是紙本簽核喔



紙本簽核

- 1.來文辦理 Page.12
- 2.自創簽稿 Page.23

公文製作-常用功能

ODIS.HL.GOV.TW

1.新增/刪除說明(擬辦)段落



2. 如何清稿

3.新增/刪除參考附件

公文製作-常用功能

ODIS.HL.GOV.TW

4.如何產生不同階層項目編號



5.署名及稿署名設定

6.如何格式轉換

公文製作-常用功能

ODIS.HL.GOV.TW

7.如何列印線上簽核文稿及批核軌跡



8. 如何將文稿儲存以利下次使用

9.如何製作我的範本並使用

新舊文稿匯出入說明

ODIS.HL.GOV.TW

花蓮縣政府
-公文製作-

 **OpenOffice.org 3.0**

- 文稿匯出

可參考【[下載區 - HL_OpenOffice
文稿匯入新版公文製作.pdf](#)】手冊


公文製作-個人設定

ODIS.HL.GOV.TW

1.發文機關及個人設定



2.詞庫設定



公文製作-通訊錄

ODIS.HL.GOV.TW

1.我的通訊錄



2.通訊錄群組



系統常用功能

ODIS.HL.GOV.TW

1.退分(線上簽核適用)

2.線上簽核公文轉紙本簽核

3.線上簽核傳送取回作業



系統常用功能

ODIS.HL.GOV.TW

4.未帶憑證設定

5.補簽追認作業

6.代理人設定



系統常用功能

ODIS.HL.GOV.TW

7.刪除函復資訊(紙本簽核適用)



8.表單處理